



M4Merkur

Handbuch für Kunden

Version 3.00
Copyright Raab-Software, 2016-20/JR

Inhaltsverzeichnis

1. Medienrecherche

- 1.1 Schlagwortsuche
- 1.2 Signatursuche
- 1.3 Sachgebietssuche

2. Suchoptionen

- 2.1 Medienarten
- 2.2. Weitere Suchoptionen

3. Die Medienliste

- 3.1 Verleihmedien oder empfohlene Medien
- 3.2 Online-Medien (Bildungsmedien-online)
- 3.3 Filme sichten (streamen) und herunterladen
 - H5P-Medien zur Unterrichtsarbeit
- 3.4 Streamen und Herunterladen bei HTML5-Layout
- 3.5 Online-Medien (Edmond)
- 3.6 Medienliste neu laden und speichern/drucken

4. Mediendatenblatt

- 4.1 Mediendaten
- 4.2 Verfügbarkeit
- 4.3 Bewertung/Nutzerkommentare
- 4.4 Medienempfehlung

5. Warenkorb (Bestellungen/Reservierungen)

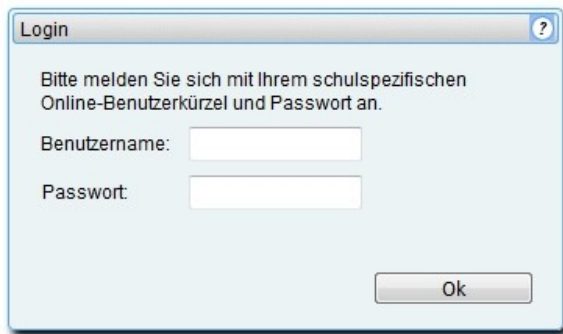
6. Thematische Suche

7. Hinweise

8. Reservieren einer Veranstaltung (Zusatzmodul, evtl. nicht freigeschaltet)

Nutzungsbedingungen für Bildungsmedien-online-Medien

Programmaufruf



A small login dialog box titled "Login" with a question mark icon. It contains the text: "Bitte melden Sie sich mit Ihrem schulspezifischen Online-Benutzerkürzel und Passwort an." Below this are two input fields: "Benutzername:" and "Passwort:". At the bottom right is an "Ok" button.

Bei Ihrem **M4Merkur** könnte es sein, dass der Aufruf **passwortgeschützt** ist.

Geben Sie Ihre Online-Zugangsdaten ein und klicken Sie auf OK.

Nach der Freigabe erscheint das Fenster mit der **Einverständniserklärung** für die **Nutzungsbedingungen** und die **Cookies**.



The image shows the M4Merkur website interface. At the top is a banner with the M4Merkur logo. Below it is a navigation bar with "Medienrecherche" and a shopping cart icon labeled "zum Warenkorb". A message states: "Für den Online-Katalog nutzen wir aus technischen Gründen Cookies. > [Datenschutz](#)". Below this is a search bar with "Suchfragment / Stichwort / Signatur" and a "Medienarten" dropdown menu showing "46,49,55,42,50 Empfohlen". There are buttons for "Neue Medien" and "Suche!". A sidebar on the left contains a "Hinweise" section with a link to "Impressum". A large "Einverständniserklärung" dialog box is overlaid on the page. The dialog box has a title bar with a question mark icon. The text inside reads: "Willkommen bei M4Merkur/Bildungsmedien-Online! Nachfolgend möchten wir Sie über die Nutzungsbedingungen für den Mediendownload und die von M4Merkur eingesetzten Cookies informieren. Ihr Medienzentrum stellt Ihnen über unseren Service zahlreiche Medien zum Download bzw. direkten Streaming zur Verfügung. Bitte beachten Sie jedoch, dass alle angebotenen Inhalte (Filme, Arbeitsmaterialien, etc.) nur im Rahmen der Lizenzbedingungen des Herstellers und der Entleihbedingungen Ihres Medienzentrums eingesetzt werden dürfen. Deshalb dürfen Sie Inhalte nur herunterladen, wenn Sie sich insbesondere mit folgenden Bedingungen einverstanden erklären: - Sie dürfen die heruntergeladenen Inhalte bzw. Kopien davon nicht weitergeben, sondern ausschließlich im Rahmen Ihrer eigenen beruflichen Tätigkeit nutzen, insbesondere ein zur Verfügungstellen an weitere Personen über Schulserver, Peer-to-Peer-Netzwerke, Youtube etc. ist untersagt. - Sie verpflichten sich, die heruntergeladenen Inhalte bzw. alle in Ihrem Besitz befindlichen Kopien nach Ablauf Ihres Unterrichtprojektes zu löschen. Bitte bedenken Sie, dass Ihr Medienzentrum nur durch das Erreichen entsprechender Downloadzahlen die Anschaffung weiterer Online-Medien rechtfertigen kann. Eine Missachtung dieser Nutzungsbedingungen kann u.U. straf- und zivilrechtliche Folgen nach sich ziehen. M4Merkur/Bildungsmedien-Online nutzt ausschließlich technisch erforderliche Cookies. Die Sitzungs/Authentifizierungs-Cookies werden bei Beendigung ihrer Browsersitzung automatisch gelöscht. Ihr Einverständnis mit o.g. Bedingungen speichern wir für 30 Tage in einem Cookie." At the bottom of the dialog box is a button labeled "Einverstanden!".

Klicken Sie auf die Schaltfläche „**Einverstanden!**“, damit das Recherchefenster freigegeben wird.

1. Medienrecherche



Medienrecherche [zum Warenkorb](#)

Suchfragment / Stichwort / Signatur Medienarten

 - Medien müssen alle eingegebenen Begriffe enthalten, Groß-/Kleinschreibung wird nicht beachtet.
- Möchten Sie nach Wortteilen suchen, so stellen Sie einen * voran: '*Eisen' findet 'Gusseisen', aber z.B. auch 'Reisen' und 'Verhaltensweisen'.
- Schließen Sie mehrteilige Begriffe in Anführungszeichen ein, z.B. 'Zweiter Weltkrieg'.

► Suchoptionen
► Sachgebietswahl
► Thematische Suche

Hinweise

[Impressum](#) [Bm-Online Flyer](#) [Bm-Online-Benutzungsbedingungen](#) [Handbuch](#)
 [VLC media player](#)  [VLC media player portable](#)

M4Merkur verbunden mit Media 4 / (c) Raab-Software
Bildungsmedien-online
Serverbetrieb mit 100% Ökostrom

Die Medienabfrage kann über mehrere Kriterien durchgeführt werden.

- durch Eingabe eines **Schlagwortes/Suchfragmentes**
 - > Medien müssen alle eingegebenen Begriffe enthalten.
 - > Groß-/Kleinschreibung wird nicht beachtet.
 - > Möchten Sie nach Wortteilen suchen, so stellen Sie einen * voran: '*Eisen' findet 'Gusseisen', aber z.B. auch 'Reisen' und 'Verhaltensweisen'.
 - > Schließen Sie die Begriffe in Anführungszeichen ein, so wird nach der exakten Begriffsfolge gesucht.
- durch Eingabe einer bekannten **Mediensignatur**
- durch Eingabe einer **Sachgebietszuordnung** (vgl. unten)

1.1 Schlagwortsuche

Medienrecherche [zum Warenkorb](#)

Für den Online-Katalog nutzen wir Cookies.

Suchfragment / Stichwort / Signatur: Medienarten:

- Schließen Sie mehrteilige Begriffe/Schlagwörter in Anführungszeichen ein, z.B. "Zweiter Weltkrieg".
 - Medien müssen alle eingegebenen Begriffe enthalten, Groß-/Kleinschreibung wird nicht beachtet.
 - Möchten Sie nach Wortteilen suchen, so stellen Sie einen * voran: "Eisen" findet 'Gusseisen', aber z.B. auch 'Reisen' und 'Verhaltensweisen'.

► Suchoptionen
 ► Sachgebietswahl
 ► Aktuelle Medienlisten

37 Treffer, Seite 1 von 2

4601011 Leonce und Lena
 Ein Lustspiel von Georg Büchner
 V 65 min. f 2000 J(14); Q;
 Der Film zeigt die Bühnenszene nicht als Spiel auf einer Theaterbühne, sondern die Personen agieren in den Sälen und Höfen eines barocken Schlosses sowie auf blühenden Wiesen, im Wald, auf einem Bauernhof. Die Authentizität dieser Szenerie bildet den Hintergrund für Büchners satirische mehr...

4601037 Tiere auf dem Bauernhof
 V 13 min f 1989 E(4-6); SO; J(8-10);
 Der Hofhund führt durch die Ställe bzw. auf die Weiden und zeigt die Tiere des Bauernhofes mit ihrem Nachwuchs. Dabei wird auch der Vorgang der Geburt eines Ferkels gezeigt.

Bausteine für den Englischunterricht in der Grundschule
4601080 Stories, Rhymes and Songs
 Bausteine für den Englischunterricht in der Grundschule
 V 27 min. f
 Die DVD-Video - konzipiert für den Einsatz im Englischunterricht in der 3./4. Jahrgangsstufe - enthält viele Bezüge zu anderen Unterrichtsfächern. Einzelne Module lassen sich unabhängig vom Gesamtprogramm beispielsweise im Heimat- und Sachkundeunterricht nutzen ("Tiere auf dem Bauernhof - On the Farm" mehr...)

4602305 Die Wikinger 800-1100: Seefahrer - Händler - Bauern
 V 54 min f 2004
 Die Nordmänner sind nicht nur wilde Eroberer gewesen, die im Mittelalter die europäischen Küsten heimgesucht haben, sondern haben einen hohen kulturellen Stand erreicht, von dem viele Reste vorhanden sind. Die DVD ermöglicht einen spannenden Einblick in die Geschichte dieses untergegangenen Volkes mehr...

Calendar: Juli 2017

Mo	Di	Mi	Do	Fr	Sa	So
					1	2
3	4	5	6	7	8	9
10	11	12	13	14	15	16
17	18	19	20	21	22	23
24	25	26	27	28	29	30
31						

Suchfragment / Stichwort

Bauer

Bauernhaus

Bauernhof

Bauernkrieg

Bauern

Bauernbefreiung

Bauernarbeit

Bauer, Karl Heinrich

Bauernhof im Wandel

Bauernstand

Bauernpaar

Bauerschaft

Bauernjunge

Wenn Sie ein Schlagwort eingeben, so wird Ihnen gleichzeitig eine Auswahlliste von weiteren (verwandten) Schlagwörtern zur Auswahl angeboten.

Wählen Sie Ihr Schlagwort aus und klicken Sie dann auf „Suche“ oder betätigen Sie die **Eingabetaste**.
 => Sie erhalten eine entsprechende Medienliste.
 In der Medienliste sind aber nur die Medien(arten) enthalten, die rechts bei den Medienarten angezeigt werden.

1.2 Signatursuche

The screenshot shows the 'Medienzentrum Mahrzell' search interface. At the top is the logo and name. Below is a search bar labeled 'Medienrecherche' with a 'zum Warenkorb' link. The search bar has two input fields: 'Suchfragment / Stichwort / Signatur' containing '4610531' and 'Medienarten' set to 'Alle'. A 'Suche!' button is to the right. Below the search bar are instructions: 'Gefundene Medien müssen alle eingegebenen Begriffe enthalten', 'Möchten sie nach Wortteilen suchen, so stellen sie einen * voran: "Eisen" findet "Gusseisen", aber z.B. auch "Reisen" und "Verhaltensweisen"', and 'Schließen Sie die Begriffe in Anführungszeichen ein, so wird nach der exakten Begriffsfolge gesucht'. There are expandable sections for 'Suchoptionen', 'Sachgebietswahl', and 'Thematische Suche'. Below these, it shows '1 Treffer, Seite 1 von 1' with navigation buttons. The search result is for 'Willi will's wissen' with the title 'Jetzt geht's um die Wurst'. It includes a small icon, the ID '4610531', and details: 'M 25 min f 2007 A(3-4); SO'. The description reads: 'Wie wird Wurst hergestellt? Willi geht dieser Frage nach und zeigt behutsam, aber realistisch die wichtigsten Stationen der Produktion von Fleisch und Wurst. Als Erstes besucht Willi eine ökologisch orientierte Schweinezucht. Die Ferkel werden artgemäß aufgezogen, um dann nach neun Monaten geschlach mehr...'. At the bottom, it again shows '1 Treffer, Seite 1 von 1' and a 'Hinweise' link.

Wenn Sie in das Suchfragmentfeld eine Ihnen bekannte Signatur eingeben, so erhalten Sie in der Medienliste das von Ihnen gesuchte Medium aufgelistet.

Über einen Klick auf die Mediensignatur gelangen Sie in das **Mediendatenblatt**. (siehe unten)

1.3 Sachgebietssuche

The screenshot shows the 'Medienrecherche' interface with a banner for 'M4Merkur' featuring a flower. The search bar has 'Suchfragment / Stichwort / Signatur' empty and 'Medienarten' set to '42 VHS-Videokassette'. A 'Neue Medien' button is next to it. Below the search bar are the same instructions as in the previous screenshot. The 'Sachgebietswahl' section is expanded, showing a tree view of 'Systematik'. The tree includes categories like 'Arbeitslehre', 'Berufliche Bildung', 'Bildende Kunst', 'Biologie' (with sub-items like 'Allgemeine Biologie', 'Mikroorganismen', 'Pilze', 'Botanik', 'Zoologie'), 'Menschenkunde', 'Ökologie', 'Biographien', 'Bilingualer Unterricht', 'Chemie', 'Deutsch', 'Elementarbereich, Vorschulerziehung', 'Ethik', 'Freizeit', 'Fremdsprachen', 'Geographie', and 'Geschichte'. The 'Zoologie' category is highlighted.

Klicken Sie hierzu auf den Menübalken

„**Sachgebietswahl**“

=> Die

Sachgebietssystematik klappt nach unten auf.

Durch einen Doppelklick auf das linke Dreieck-Zeichen entfalten Sie die dazugehörigen

Untersachgebiete und durch einen Klick auf das nun schwarze Dreieck schließen Sie die

Untersachgebiete wieder. Wenn Sie das gewünschte Sachgebiet anklicken wird es in das **Suchfragment-Feld** oben übernommen.

Durch Anklicken der **Suche**-Schaltfläche oder

durch Drücken der Eingabetaste wird die Mediensuche aktiviert und die Medienliste erscheint im unteren Teil.

2. Suchoptionen



Für die Mediensuche stehen Ihnen mehrer zusätzliche Suchoptionen zur Verfügung.

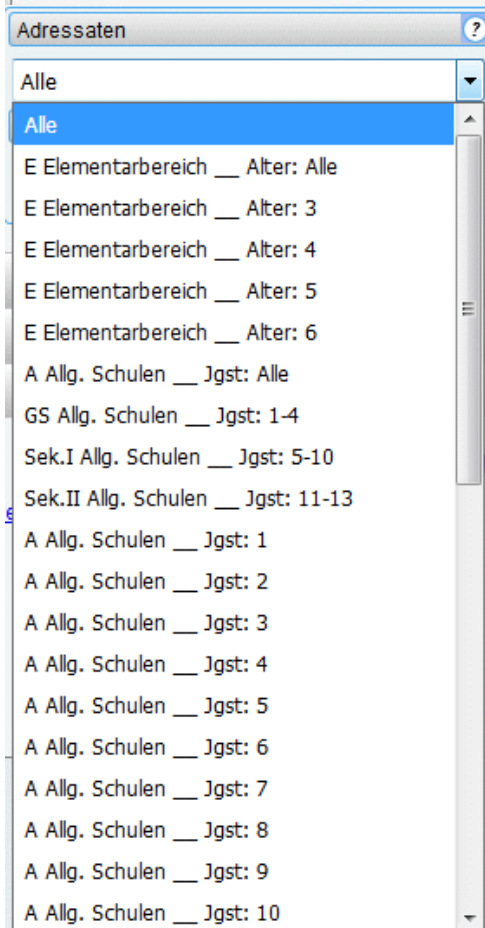
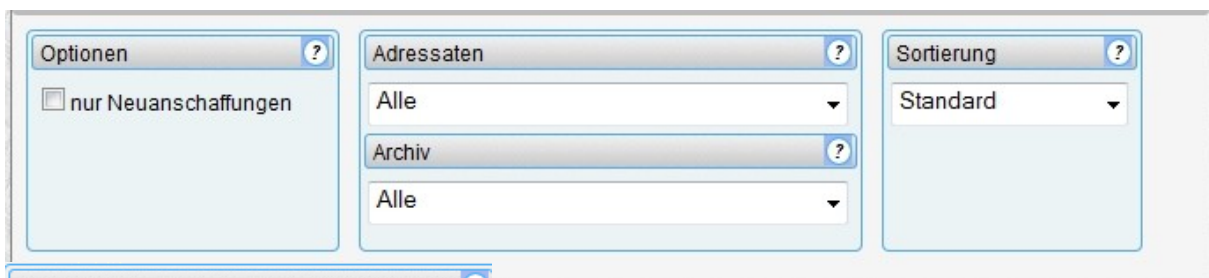
2.1 Medienarten

Wenn Sie bei Medienarten die rechte Dreieck-Schaltfläche anklicken, öffnet sich das Medienarten-Auswahlfenster.

Sie können nun auswählen:

- Alle (Medienarten)
- Verleihmedien oder Empfohlen (mit Kennziffern)
- nur Online-Medien (mit Kennziffern)
- oder eine Einzelmedienart

2.2 Weitere Suchoptionen



- Durch Anklicken der Option „**nur Neuanschaffungen**“ werden bei der Mediensuche nur die Medien selektiert, die den **NEU-Merker** aufweisen, soweit dieser bei der Datenbankerstellung gehakt war, so dass die Medienliste nur Neuanschaffungen enthält.

- Wenn Sie auf den Klappschalter bei „**Adressaten**“ klicken, öffnet sich das Adressaten-Auswahlfenster. Sie können nun eine ganz bestimmte Alters- oder Jahrgangsstufe auswählen.

- Durch Anklicken des **Archiv**-Klappschalters können Sie ein bestimmtes Archiv auswählen (Diese Option kann abgeschaltet sein.)



- Wenn Sie auf den Klappschalter bei „**Sortierung**“ klicken, können Sie eine andere Sortierung anwählen. Standard ist die Sortierung nach der **Signatur**.

3. Die Medienliste

3.1 Verleihmedien oder empfohlene Medien

Das Suchergebnis wird in der Medienliste, die sich über mehrere Seiten erstrecken kann, aufgezeigt. Wie viele Treffer und Seiten Sie erhalten haben, wird Ihnen im oberen Listebalken angezeigt.

Mithilfe der **Blättern-Tasten** können Sie entweder vor- und zurückblättern oder mithilfe der **Seitenwahl** eine gewünschte Seite direkt anspringen. Die Medienliste können Sie auch durch Anklicken des **PDF-Symbols** als PDF-Datei darstellen, um sie evtl. abzuspeichern oder auszudrucken.

The screenshot shows the M4Merkur website's media search interface. At the top, there's a banner with the logo 'M4Merkur' over a background of white flowers. Below the banner, the page is titled 'Medienrecherche'. A message states: 'Für den Online-Katalog nutzen wir Cookies.' The search area includes a text input field with 'Bauer', a dropdown menu for 'Medienarten' set to '46 Video-DVD/CD', and a 'Suche!' button. There are also links for 'Neue Medien' and 'zum Warenkorb'. Below the search area, there are sections for 'Suchoptionen', 'Sachgebietswahl', and 'Aktuelle Medienlisten'. The search results show 37 hits on page 1 of 2. The first result is 'Leonce und Lena' by Georg Büchner, a 65-minute film from 2000. The second result is 'Tiere auf dem Bauernhof', a 13-minute film from 1989. The third result is 'Bausteine für den Englischunterricht in der Grundschule', a 27-minute DVD from 2004. The fourth result is 'Die Wikinger 800-1100: Seefahrer - Händler - Bauern', a 54-minute film from 2004. A calendar overlay for July 2017 is visible on the right side of the page.

Mo	Di	Mi	Do	Fr	Sa	So
					1	2
3	4	5	6	7	8	9
10	11	12	13	14	15	16
17	18	19	20	21	22	23
24	25	26	27	28	29	30
31						

Für das einzelne Medium (Wenn Sie mit dem Mauszeiger über das Datenfeld streichen, erscheint der Hintergrund weiß.) wird in den verschiedenen Spalten ausgegeben:













<ul style="list-style-type: none"> - Medienartensymbol Durch Überfahren mit dem Mauszeiger wird der Begriff eingeblendet. - Mediensignatur Durch Anklicken gelangen Sie in das Mediendatenblatt. - NEU-Merker (wenn vorhanden bzw. angelegt) 	<ul style="list-style-type: none"> - Serientitel unterstrichen (falls vorhanden) - Haupttitel in Fettdruck - Untertitel in Schrägdruck (falls vorhanden) - Archiv-Kürzel (falls angeschaltet) - Laufzeit/Farbe/Bilderzahl - Produktionsjahr - Adressatenzuordnung - Kurztext (Durch Überstreichen von „mehr..“ wird der komplette Kurztext eingeblendet.) 	<ul style="list-style-type: none"> - Kalender-Symbol Durch Anklicken/Überfahren erscheint das Monatskalenderblatt. <i>Grüne</i> Farbe bedeutet <i>verfügbar</i>; <i>rote</i> Farbe bedeutet <i>nicht verfügbar</i>; <i>gelb</i> <i>Nicht-Verleihtage</i> des Medienzentrums. - Bestellen-Symbol Durch Anklicken wird die Bestellung registriert; das Symbol erhält einen grünen Haken. - Reservieren-Symbol Durch Anklicken öffnet sich die Reserierungseite für den Datumseintrag.
---	---	---

Wenn Sie ein Medium bestellen wollen, für das beim Medienzentrum **keine freie Kopie verfügbar** ist, so wird Ihnen beim Klick auf das **Bestellen**-Symbol der Verfügbarkeitskalender aufgezeigt und gleichzeitig weist eine **Texteinblendung** darauf hin, die Sie mit OK bestätigen müssen. Es ist in diesem Fall **keine Bestellung möglich**. Aufgrund der Verfügbarkeitseinblendung können Sie evtl. eine Reservierung tätigen. Aber auch dies ist evtl. bei Nichtverfügbarkeit des Mediums nicht möglich.

The screenshot shows the website of Medienzentrum Mahrzell. The search bar contains '4200632'. A message box states: 'Die Seite auf bildungsmedien-online.de meldet: Das Medium kann im Moment nicht bestellt werden, da zur Zeit keine freie Kopie am Medienzentrum verfügbar ist.' Below the search results, a calendar for February 2015 is displayed. The calendar shows days of the week (Mo, Di, Mi, Do, Fr, Sa, So) and dates. The date 25 is highlighted in green, indicating availability. The date 1 is highlighted in red, indicating it is not available. The date 22 is highlighted in yellow, indicating it is a non-lending day. The website footer includes links to Impressum, M3-Online Flyer, M3-Online-Benutzungsbedingungen, and Bedienanleitung, as well as logos for VLC media player and M3-Online.

3.2 Online-Medien (Bildungsmedien-online)

242 Treffer, Seite 1 von 10

	5550645	Verhütung <i>Liebe und Verantwortung</i> MLB 36 min f 2006 A(7-9) Angesichts einer sehr hohen Anzahl von Teenagerschwangerschaften und einer Aufnahme sexueller Aktivitäten im Alter von durchschnittlich fünfzehn Jahren kommt dem Thema Verhütung eine außerordentlich hohe Bedeutung zu. Die DVD bietet sowohl einen geschlossenen Film als auch Arbeitsmaterialien, die ei mehr...	  
	5550646	Marienkäfer <i>Insekt des Jahres 2006</i> MLB 23 min f 2006 A(3-8) Der Siebenpunkt-Marienkäfer wurde als Insekt des Jahres 2006 ausgewählt. Der Film zeigt neben den Merkmalen dieser und anderer Arten auch die Fortpflanzung und Entwicklung verschiedener Arten und deren Vorkommen. Ein Schwerpunkt der Betrachtung liegt außerdem auf der Erklärung des ökologischen Bezie mehr...	  
	5550647	Wirbeltiere 1 Fische MLB 30 min f 2006 A(5-13) SCHWERPUNKTE: Der typische Körperbau der Fische und ihre Anpassung an den Lebensraum Wasser werden verdeutlicht. Ihr Skelett zeigt die Zugehörigkeit zu den Wirbeltieren. Die Sinnesorgane (Auge, Nase, Barteln, Seitenlinienorgan) sind auf ein Überleben im Wasser eingerichtet. Die Haut ist von untersch mehr...	  

Sind in der Medienliste Online-Medien enthalten, so erkennen Sie diese entweder am Medienarten-Symbol oder an den rechten Icons (vgl. oben rechts).

Diese bedeuten:

- **Download-Symbol:** Durch Anklicken gelangen Sie nach Eingabe Ihrer Zugangskennung zum **Online-Menü**.
- **Vorschau-Symbol:** Durch Anklicken und evtl. nötiger Eingabe Ihrer Zugangskennung können Sie den Film in einem kleinen Vorschaufenster begutachten.
- **Zip-Symbol:** Durch Anklicken können Sie auf dem Server den kompletten Medienordner, um ihn herunterzuladen, zippen. Das kann aber etwas dauern und kann auch trotz zip-Packung eine größere Datenmenge bedeuten.

Schulfernsehen online

Die französische Revolution

Der Adel tritt ab (30 min)

Urheberrechte

Mozilla Firefox

176.9.145.102/Zip/Start.aspx?Medium=4985107&Titel=Zigarette, Crystal ur

4985107 Zigarette, Crystal und Co.

M3-Online bietet Ihnen die Möglichkeit, den Inhalt eines gesamten Mediums (analog z.B. dem entsprechenden DVD Inhalt) als ZIP-Archiv herunterzuladen. Sie sparen sich dadurch insbesondere bei Medien mit vielen Einzelkomponenten den u.U. mühevollen Download jeder einzelnen Datei, müssen aber ggf. mit einer längeren Downloadzeit rechnen.

[ZIP-Archiv erstellen!](#)

Mozilla Firefox

176.9.145.102/vorschau/vorschau.aspx?Medium=4985082&Titel=Dicke Kinder - Essen wir uns krank?

4985082 Dicke Kinder - Essen wir uns krank?

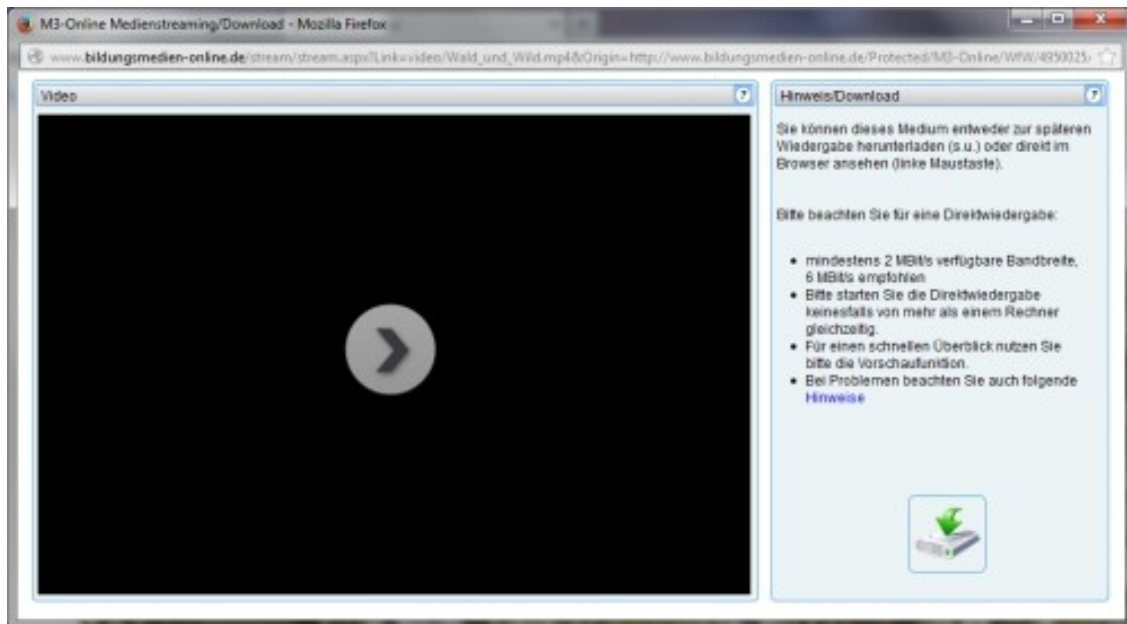
 [Dicke Kinder - Essen wir uns krank?](#)

- **Begleitmaterial-Symbol:** Durch Anklicken öffnen Sie eine HTML- oder PDF-Seite mit zusätzlichen Begleitmaterial bzw. wird eine Verlinkung zu den Informationsseiten des Bayer. Schulfernsehens oder von Planet Schule aktiv.

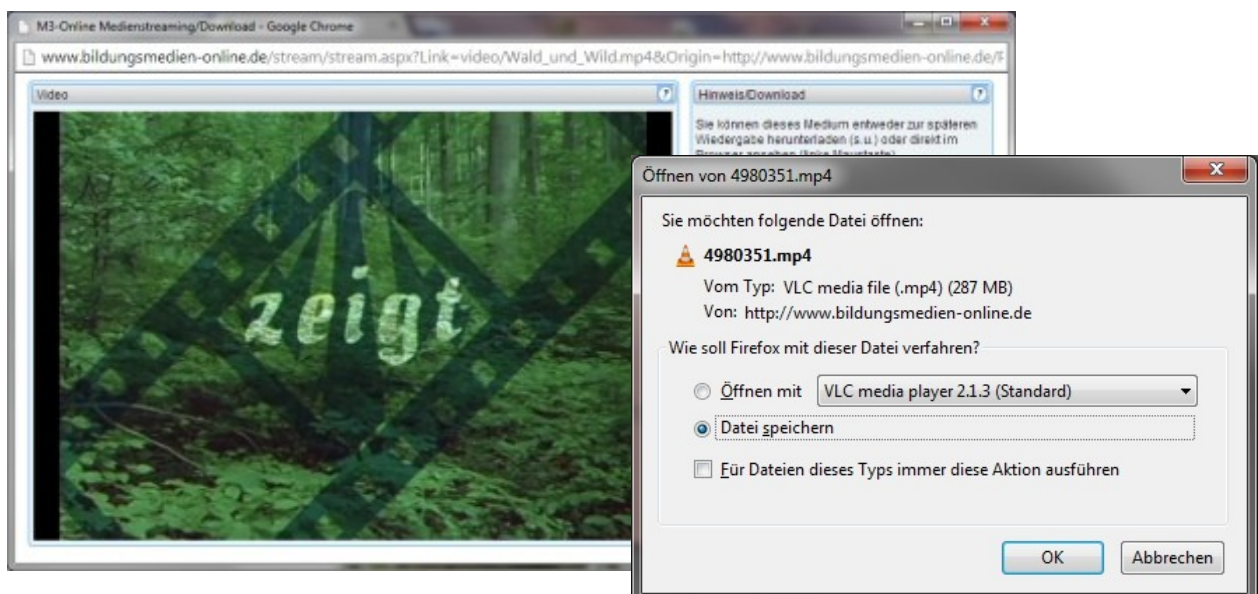
- **ZipOrdner**-Symbol: Durch Anklicken können Sie zusätzliches gezipptes Begleitmaterial herunterladen.

3.3 Filme sichten (streamen) und herunterladen

Die Medienverlinkung ist so eingestellt, dass Sie ein Online-Medium entweder streamen (im Fenster abspielen) oder herunterladen können. Wenn Sie mit der linken Maustaste auf den Medientitel-Link klicken, so öffnet sich das Streaming-Fenster.

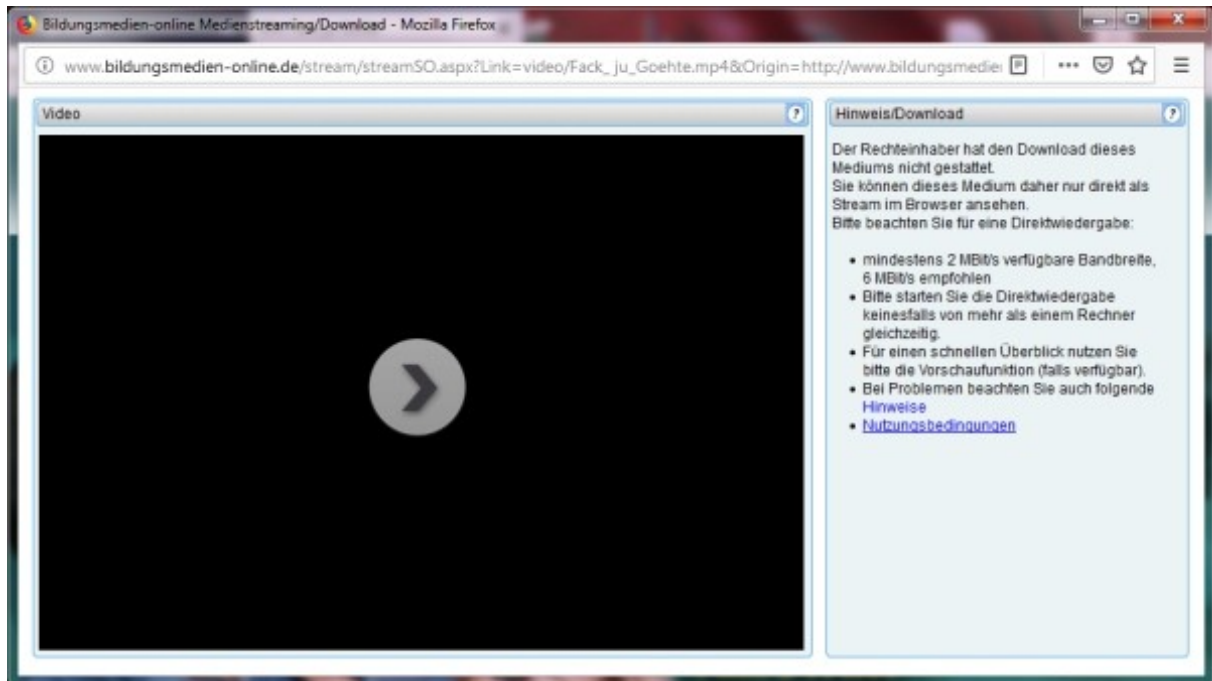


Durch Anklicken des Startsymbols in der Mitte des Playerfensters starten Sie das Streaming (Abspielen des Films). Sollte das Abspielen nicht funktionieren, dann liegt es sehr wahrscheinlich an einer Einstellung bei Ihrem Browser. Lesen Sie hierzu auch die besonderen Hinweise auf der Fensterseite. Durch Anklicken des **Downloadsymbols** im rechten unteren Fensterteil können Sie das Medium auch direkt herunterladen.



Nur Stream-Medien

Es könnte auch vorkommen, dass aus lizenzrechtlichen Gründen der Download des Online-Mediums nicht gestattet ist. Dann erscheint folgendes Playerfenster ohne Downloadmöglichkeit. Der Medienordner kann dann auch nicht gezippt werden.



H5P-Medien zur Unterrichtsarbeit

Neuere Medien enthalten vielfach auch **H5P-Module** für interaktives Arbeiten (Arbeitsblätter).

Diese Module arbeiten nur korrekt, wenn eine Verbindung zum Internet besteht, da sie zu funktionieren ein Servermodul benötigen.


Damit diese herunter geladenen H5P-Module auch ohne Internetzugriff funktionieren, ist in deren Ordner meist ein **EXE-Programm** beigefügt (z.B. bei MedienLB => mlb.exe oder bei Megaherz => megaherz.exe), das beim Aufruf einen temporären Server startet. Vielfach wird das Exe-Programm durch eine autorun-Datei von selbst gestartet oder es muss händisch aktiviert werden (Doppelklick).

3.4 Streamen und Herunterladen bei HTML5-Layout

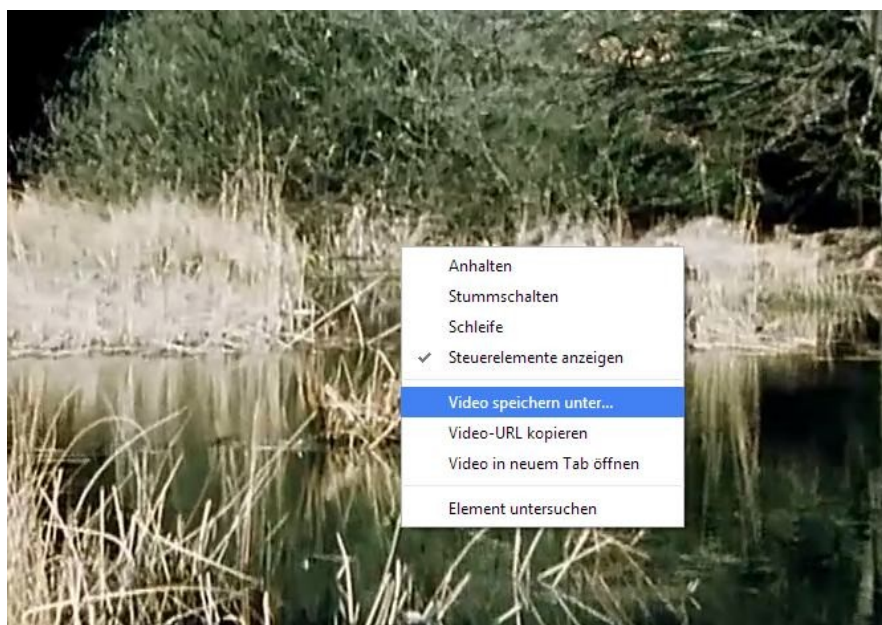
Neuere Online-Medien werden zwischenzeitlich auch im **HTML5-Layout** ausgeliefert.

Hierbei wird das Abspielen der Filme vom Browser übernommen.

Starten Sie das Abspielen des Filmes, indem Sie entweder auf den Link oder auf das Filmbild klicken. Beim Abspielen der Filme kann es bei **WindowsXP-Browsern** zu Problemen kommen; Chrome wurde hierbei erfolgreich getestet. Der Download funktioniert.



Wenn Sie beim **HTML5-Layout** auf das Filmbild klicken, startet der Film. Klicken Sie nun **mit der rechten Maustaste** in das laufende Filmbild. Innerhalb des erscheinenden **Kontextmenüs** wählen Sie nun „**Video speichern unter..**“ aus und geben in das erscheinende Abspeicherungsfenster einen entsprechenden Dateinamen ein.



3.5 Online-Medien (Edmond)

99 Treffer, Seite 1 von 4

Natur-Nah

4980119 Von Mäusen, Schwalben und Falken

30 min, f 1996 A(5-8); FÖ

Kulturfolger nennt man Tiere, die in der Nähe der Menschen leben und zum Teil in Häusern, Kellern und Ställen Unterschlupf finden. Rauchschwalben sind aus ihrer subtropischen Heimat nach Norden vorgedrungen und konnten in den gemäßigten Zonen nur mit menschlicher Hilfe überleben. Sie nutzen zum Beis [mehr...](#)

Natur nah

4980135 Im Land der Störche: Polen

29 min, f 2003 A(6-10);

Weißstörche sind Kulturfolger, suchen die Nähe des Menschen und ziehen auf Kirchtürmen und Bauernhäusern ihre Jungen auf. Ihre scheuen Verwandten, die Schwarzstörche, brüten in der Abgeschiedenheit dichter, sumpfiger Wälder, hoch in den Kronen uralter Eichen. Sie haben im Urwald Bialowieza eines der [mehr...](#)

Die Eroberung Sibiriens

4980368 Zwischen Transsib und Revolution

30 min, f 2008 A(8-13);

Das 20. Jahrhundert läßt sich für Sibirien sehr gut an. Die Gebiete entlang der Transsibirischen Eisenbahn werden verstärkt von Bauern aus Westrußland besiedelt, die Hafenstadt Wladiwostok entwickelt sich zur Handelsmetropole für den Osten Sibiriens. Die Revolution von 1917 verändert das Leben in Si [mehr...](#)

Hier finden Sie nur den Download-Icon für die Verlinkung zur Edmond-Recherche.

3.6 Medienliste neu laden und Liste speichern/drucken

Wenn Sie bei mehreren Medien die Kurztexte über „mehr..“ erweitert haben, können Sie die Liste neu laden, indem Sie auf die recht Maustaste klicken und dann **Neu laden** wählen.

Frauen der Renaissance

4980648 Die Landesherrin - Fräulein Maria von Jever

1500 - 1575

15 min f 2000 A(7-8)

Maria von Jever, Tochter eines fr... siedelt in dem so gewonnenen N... einschränkt, durch die Einführung... Gerichtsbarkeit. Sie führt die Ref... und verwandelt die Burg ihrer V...


Kinder Europas

4980787 Wir kommen aus Estland

15 min f

Wie ergeht es einem Landmädchen dem Land? Annika und Lil probier... aus der Hauptstadt Tallin, wohnt... anders als die Stadt. Lil ist begeis... Landleben entpuppt sich als erst... Tallin. Es ist aufregend mit Lils Fr... in die hübschen alten Viertel Talli... vermisst Annika ihre Tiere und ih... nach Hause.

Zurück
Vor
Neu laden
Lesezeichen für diese Seite hinzufügen
Seite speichern unter...
Hintergrundgrafik anzeigen
Alles markieren
Seitenquelltext anzeigen
Seiteninformationen anzeigen
Element untersuchen (Q)

Durch Anklicken des PDF-Symbols  können Sie die erstellte Medienliste auch speichern und ausdrucken.



Medienliste als PDF-Datei

4. Mediendatenblatt

The screenshot displays the MJ4Merkur/Datenblatt - Tiere auf dem Bauernhof - Cliqz interface. The page is divided into several sections:

- Mediendaten:** Displays details for the media item 4601037, titled 'Tiere auf dem Bauernhof'. It includes the main title, duration (13 min f), target audience (E(4-6); SO; J(8-10)), and a brief description: 'Der Hofhund führt durch die Ställe bzw. auf die Weiden und zeigt die Tiere des Bauernhofes mit ihrem Nachwuchs. Dabei wird auch der Vorgang der Geburt eines Ferkels gezeigt.' The production year is 1989, and the producer is Wolf Schneider Filmproduktion.
- Verfügbarkeit:** A calendar for October 2017 showing the availability of the media. The calendar uses a color-coded system: green for available, red for not available, and yellow for limited availability. The number of copies available for each date is shown in the bottom right corner of the date cell. A 'Standard-Ausleihzeit: 7 Tage' is indicated. A 'Reservieren' button is present, along with a note 'Medium z.Z. nicht direkt bestellbar' and a link to the 'Warenkorb'.
- Bewertung / Medienempfehlung:** This section contains two sub-sections:
 - Von anderen Nutzern abgegebene Kommentare:** A message stating 'Leider wurden noch keine Kommentare abgegeben - seien Sie der erste!'.
 - Medienempfehlung:** A recommendation for a similar media item, 'Land- und Forstwirtschaft im Landkreis Deggendorf' (ID 49158852). It includes a brief description of the film's content and a link to the recommendation.

Das mehrteilige Mediendatenblatt umfasst:

4.1 Mediendaten

Im linken oberen Bereich finden Sie die kompletten **Mediendaten** mit evtl. vorhandenen **Links**, um zusätzliches Arbeitsmaterial herunterzuladen

4.2 Verfügbarkeit

Die **Verfügbarkeit** gibt an, ob das Medium derzeit **verfügbar** (grüne Kalendermarkierung), oder **nicht verfügbar** (rote Schrift) ist. **Nicht-Verleihtage** werden gelb dargestellt.

Unter dem Tagesdatum ist jeweils die **Anzahl der Kopien** eingetragen, die für dieses Medium (noch) vorhanden sind.

Durch Anklicken des gewünschten Reservierungstages im Kalender wird dieses Datum als Erst-Reservierungstag in das Datumsfeld übernommen und durch Anklicken der Schaltfläche

„Reservieren“ in das Bestellformular (Warenkorb) übertragen.
Sie können natürlich das Medium durch Anklicken des entsprechenden Buttons auch nur „Bestellen“.

4.3 Bewertung/Nutzerkommentare

Im unteren linken Bereich, der auch abgeschaltet sein kann, kann ein Kommentar und eine Bewertung zu dem geladenen Medium eingetragen werden.

Durch Betätigung von „Abschicken“ wird der Kommentar übernommen und steht nach der offiziellen Freigabe künftig anderen Nutzern zur Verfügung.

4.4 Medienempfehlung

Im unteren rechten Bereich wird Ihnen eine Medienempfehlung dargeboten, die aufgrund der gleichen oder einer ähnlichen Sachgebietszuordnung ausgewählt wurde.

Durch Anklicken der Mediensignatur laden Sie die Datenblattseite zu diesem Medium.

Datenblattseite eines Online-Mediums mit **NEU**-Merker und **Link**-Symbol (Bm-Online und Edmond)

The image displays two screenshots of a web application interface for media management. The top screenshot shows the details for a medium titled "4985071 Züchtung bei Pflanzen". It features a "Mediendaten" section with fields for "Mediensignatur" (4985071 **NEU**), "Bewertung" (5 stars, 0 reviews), "Serientitel", "Haupttitel", "Laufzeit", "Adressaten", "Inhaltsangabe", "Lernziele", "Vorkenntnisse", "Archiv", "Produktionsjahr", "Begleitmaterial", and "Alternativmedium". To the right, the "Online-Medium" section contains a warning about usage conditions and three icons: an eye, a green arrow pointing down to a hard drive, and a yellow folder. Below these are sections for "Bewertung / Nutzerkommentare" and "Medienempfehlung". The bottom screenshot shows the details for a medium titled "4980135 Im Land der Störche: Polen". It follows a similar layout with "Mediendaten" (Mediensignatur: 4980135, Bewertung: 5 stars, 0 reviews, etc.), "Online-Medium" (warning and a single green arrow icon), and "Bewertung / Medienempfehlung".

5. Warenkorb (Bestellungen/Reservierungen)

Durch Anklicken des Links „**Zum Warenkorb**“ gelangen Sie in das Bestellformular.

Ihr Medien-Warenkorb

Ihr Medien-Warenkorb

4201284	Die Bauern in der Grundherrschaft	Bestellung	05.12.2015	X
4202095	Bauer und Müller zu Großvaters Zeit -(32 00814)	Reservierung	17.12.2015	X

Ihre Kundendaten

Bitte beachten Sie:
Authentifizieren Sie sich wenn möglich mit Kundennummer und Online-Passwort Ihrer Schule/Institution. Ihre Reservierung bzw. Bestellung wird dann direkt in unserem System eingetragen.
Falls Sie Kundennummer/Passwort nicht wissen, können Sie den Warenkorb dennoch abschicken. Er wird dann per E-Mail an uns übermittelt.
Aufgrund der Zeitdifferenz zwischen Abschicken und Bearbeitung kann es jedoch vorkommen, dass die gewünschten Medien zwischenzeitlich von einem anderen Kunden entliehen/reserviert wurden.

*** Pflichtfeld**

Medienzentrum-KdNr. * 5-stellig (z.B. 00105)
Falls Sie Ihre Kundennummer nicht wissen, tragen Sie bitte 99999 ein.

Passwort *

Name, Vorname *

E-Mail-Adresse *

Telefon

Schule/Institution
Nur erforderlich, falls Kundennummer nicht vorhanden.

Zustellart
Wählen Sie bitte die Zustellart aus.

Ich stimme den [Verleihbedingungen](#) zu. ☐

E-Mail-Info bei Nichtlieferbarkeit? ☐

Alternative Medien bei Nichtlieferbarkeit? ☐

Kurzmitteilung

Die Fußzeile können Sie frei belegen. Sie können eine Verlinkung anbringen oder auch Texte, z.B. ihre Verleihbedingungen anzeigen, auf den Lieferservice hinweisen etc.

Im Warenkorb-Bereich sehen Sie Ihre vorgenommene Bestellung bzw. Ihre Reservierung eingetragen.

Durch Anklicken des roten **X**-Zeichens können Sie einen falschen Eintrag wieder löschen.

Bitte beachten Sie:

Authentifizieren Sie sich wenn möglich **mit Kundennummer und Online-Passwort** Ihrer Schule/Institution.

Ihre Reservierung bzw. Bestellung wird dann direkt in das Verleihsystem des Medienzentrums eingetragen.

Falls Sie Kundennummer/Passwort nicht wissen, können Sie den Warenkorb dennoch abschicken. Er wird dann **per E-Mail** an das Medienzentrum übermittelt.

Aufgrund der Zeitdifferenz zwischen Abschicken und Bearbeitung kann es jedoch vorkommen, dass die gewünschten Medien zwischenzeitlich von einem anderen Kunden entliehen/reserviert wurden.

Bei den **Kundendaten** ist einzutragen.

- Kundennummer (**Pflicht-Datenfeld**, wenn angezeigt)


- Passwort (**Pflicht-Datefeld für Online-Passwort**, wenn angezeigt; ohne Eingabe E-mailversand)
- Name, Vorname (**Pflicht-Datenfeld**)
- Ihre E-mail-Adresse (bei angeklickter Option „Email-Info“ **Pflicht-Datefeld**)
- Telefonnummer (wenn freigeschaltet)
- Schule/Institution des Kunden (**Pflicht-Datenfeld**, wenn KdNr. nicht vorhanden)

optional kann angegeben werden

- die gewünschte Zustellart (über Klappmenü auszuwählen, wenn vorhanden)
- Bestätigung der Ausleihbedingungen (wenn nicht abgeschaltet)
- E-mail-Info, wenn das Medium nicht verfügbar ist (nur bei E-mailbestellung möglich)).
- Alternativmedium, wenn das gewünschte Medium nicht verfügbar ist (nur bei E-mailbestellung möglich)
- Kurzmitteilung an das Medienzentrum

Durch Betätigen von „**Abschicken**“ wird die Bestellung/Reservierung an das Medienzentrum entweder als E-mail abgeschickt oder direkt verbucht.

Ist ein Datenfeld nicht richtig ausgefüllt oder fehlt der Eintrag, so wird dies Ihnen mit roter Schrift mitgeteilt, eine Weiterleitung unterbleibt. Erst wenn die Bestätigung mittels grüner Schrift erscheint, ist die Bestellung übermittelt.

Durch Anklicken des PDF-Symbols  drucken Sie Ihre Bestellung/Reservierung über die Seitenvorschau aus.

Ihr WebMerkur-Warenkorb			
Sonntag, 2. Juni 2013 10:08			
4601037	Tiere auf dem Bauernhof (1:1 Überspielung)	Bestellung	02.06.2013
4610597	Agroforst	Bestellung	02.06.2013
4640038	Das Haushuhn	Reservierung	28.06.2013

6. Thematische Suche

The screenshot shows the M4Merkur website interface. At the top is a banner with white flowers and the text 'M4Merkur'. Below the banner is a search bar labeled 'Medienrecherche' with a shopping cart icon and a link to 'zum Warenkorb'. The search bar contains a text input field for 'Suchfragment / Stichwort / Signatur' and a dropdown menu for 'Medienarten' set to 'Alle'. There are buttons for 'Neue Medien' and 'Suche!'. Below the search bar is a section titled 'Hinweise' with a lightbulb icon and three bullet points: '- Medien müssen alle eingegebenen Begriffe enthalten, Groß-/Kleinschreibung wird nicht beachtet.', '- Möchten Sie nach Wortteilen suchen, so stellen Sie einen * voran: "Eisen" findet "Gusseisen", aber z.B. auch "Reisen" und "Verhaltensweisen".', and '- Schließen Sie mehrteilige Begriffe in Anführungszeichen ein, z.B. "Zweiter Weltkrieg".'. Below this are three expandable sections: 'Suchoptionen', 'Sachgebietswahl', and 'Thematische Suche'. The 'Thematische Suche' section is expanded and shows two buttons: 'alle Neuanschaffungen' and 'alle Schulfernsehsendungen'. At the bottom of the page are links for 'Impressum', 'Bm-Online Flyer', 'Bm-Online-Benutzungsbedingungen', and 'Bedienanleitung', followed by 'VLC media player' and 'VLC media player portable' with VLC icons. The footer contains the text 'M4Merkur verbunden mit Media 4 / (c) David Raab Softwareentwicklungen', 'Bildungsmedien-online', and 'Serverbetrieb mit 100% Ökostrom' with a green leaf icon.

Im Bereich „**Thematische Suche**“ können verschiedene Links zu finden sein, die den Aufruf spezielle Medienlisten ermöglichen. Dieser Bereich kann bei Ihnen aber u.U. abgeschaltet sein.

7. Hinweise

This screenshot is identical to the one above, showing the M4Merkur website interface. It highlights the 'Hinweise' (Notes) section, which contains a lightbulb icon and three bullet points: '- Medien müssen alle eingegebenen Begriffe enthalten, Groß-/Kleinschreibung wird nicht beachtet.', '- Möchten Sie nach Wortteilen suchen, so stellen Sie einen * voran: "Eisen" findet "Gusseisen", aber z.B. auch "Reisen" und "Verhaltensweisen".', and '- Schließen Sie mehrteilige Begriffe in Anführungszeichen ein, z.B. "Zweiter Weltkrieg".'. Below the search bar and 'Hinweise' section are three expandable sections: 'Suchoptionen', 'Sachgebietswahl', and 'Thematische Suche'. The 'Thematische Suche' section is expanded and shows two buttons: 'alle Neuanschaffungen' and 'alle Schulfernsehsendungen'. At the bottom of the page are links for 'Impressum', 'Bm-Online Flyer', 'Bm-Online-Benutzungsbedingungen', and 'Bedienanleitung', followed by 'VLC media player' and 'VLC media player portable' with VLC icons. The footer contains the text 'M4Merkur verbunden mit Media 4 / (c) David Raab Softwareentwicklungen', 'Bildungsmedien-online', and 'Serverbetrieb mit 100% Ökostrom' with a green leaf icon.

Im Bereich „Hinweise“ können verschiedene Links eingetragen sein.

8. Reservieren einer Veranstaltung (Zusatzmodul, evtl nicht freigeschaltet)

The screenshot shows the search results for '95 Veranstaltung'. The results list three items, each with a 'Neu' (New) tag and a 'Schulkinotage' (School Film Day) label. The first item is 'Bamse-Der liebste und stärkste Bär der Welt - Mittwoch, 21.10.2018, 8.45 Uhr' by Ostentorkino. The second is 'Tschick - Mittwoch, 21.10.2018, 10.45 Uhr' by Ostentorkino. The third is 'Hilfe, ich habe meine Eltern geschrumpft - Donnerstag, 22.10.2018, 8.45 Uhr' by Ostentorkino. Each item has a 'Reservieren' (Reserve) button.

The screenshot shows the reservation details for the event 'Bamse-Der liebste und stärkste Bär der Welt'. The page displays the event title, date, time, and location. It also shows the number of available seats (129) and the number of participants (21). A 'Reservieren' button is visible.

Eine Einblendung weist Sie auf die im Warenkorb aufgenommene Anmeldung hin.


- Rufen Sie nun den **Warenkorb** auf, um Ihre Daten einzutragen und die Reservierung abzusenden.

Auch Veranstaltungen können Sie über den **M4Merkur** (Online-Katalog) Ihres Medienzentrums reservieren.

- Geben Sie hierzu in die Suchfragment-Zeile einen Stern (*) ein, wählen Sie bei den Medienarten „95 Veranstaltung“ aus und klicken Sie dann auf „Suchen“:

=> Sie erhalten eine Liste mit allen Veranstaltungen.

Evtl. gibt es auch auf der Homepage Ihres Medienzentrums einen speziellen Veranstaltungs-Link, mit dem Sie die Veranstaltungsliste sofort laden.

Durch einen Klick auf das PDF-Symbol  können Sie die Liste auch ausdrucken.

- Klicken Sie nun bei der Veranstaltung, für die Sie Plätze reservieren wollen, auf das rechte Reservierungssymbol.

=> Es öffnet sich das Mediendatenfenster mit der Reservierungs-Schaltfläche.

- Tragen Sie nun rechts die **Anzahl der zu reservierenden Plätze** (incl. Begleitpersonen) ein und klicken Sie auf „Reservieren“.

The screenshot shows the reservation form for the event 'Bamse-Der liebste und stärkste Bär der Welt'. The form displays the event title, date, time, and location. It also shows the number of available seats (129) and the number of participants (21). A 'Reservieren' button is visible.

8.1 Warenkorb absenden

The screenshot shows the 'Ihr Medien-Warenkorb (DB)' section with a table containing one item: '9500001 Bamse-Der liebste und stärkste Bär der Welt - Mittwoch, 21.10.2018, 8.45 Uhr'. The item has an 'Anmeldung' button and a red 'X' icon. Below this is the 'Ihre Kundendaten' section, which includes a form for customer information. The form has fields for 'Medienzentrum-KdNr.' (00003), 'Name, Vorname' (Krischer, Maria), 'E-Mail-Adresse' (krischer@gmail.de), and 'Schule/Institution'. There is also a 'Zustellart' dropdown menu set to 'Selbstabholer' and a 'Kurzmitteilung' text area with the text 'Kein anderer Termin möglich!'. At the bottom of the form is a blue 'Abschicken' button. A note at the bottom of the page states: 'Aufgrund der Zeitdifferenz zwischen Abschicken und Bearbeitung kann es vorkommen, dass die gewünschten Medien zwischenzeitlich von einem anderen Kunden entliehen/reserviert wurden.' Below this note is a link 'Lieferzeiten' and a reminder: 'Bitte geben Sie die entliehenen Medien auch fristgerecht zurueck!'.

Im Bereich „Medien-Warenkorb“ sehen Sie nun die reservierte Veranstaltung und die Anzahl der zu reservierenden Plätze eingetragen.

Sollten Sie einen Fehler entdecken, so löschen Sie den Eintrag (X) und gehen zur Veranstaltungsliste zurück, um eine neue Reservierung vorzunehmen.


- Tragen Sie nun Ihre **5-stellige Kundennummer**, Ihren Namen und Ihre E-mail-Adresse ein.

Sie können auch ein Kurzmitteilung hinzufügen.

- Klicken Sie danach auf „Absenden“. (Evtl. Müssen Sie noch eine Hakenbestätigung tätigen.)

=> Eine grüne Einblendung weist Sie auf die erfolgreiche Übersendung der Reservierung an Ihr Medienzentrum hin.

Sie können auch Reservierungen für mehrere Veranstaltungen vornehmen und absenden.

Durch einen Klick auf das PDF-Symbol  können Sie Ihr Anmeldeformular auch ausdrucken. Sollten Sie die Anmeldung bereits abgeschickt haben, so laden Sie über den Rückwärtspfeil Ihres Browsers die vorhergehende Seite nochmals und klicken dann auf das PDF-Symbol.

Nutzungsbedingungen für *Bildungsmedien-online-Medien*

Nutzungsbedingungen für *Bildungsmedien-online-Medien*

Ihr Medienzentrum räumt Ihnen das Recht ein, das heruntergeladene Medium für die Dauer Ihres Unterrichtsprojektes zu nutzen. Danach sind Sie gehalten, das Medium **zu löschen**.

Bm-online-Medien dürfen

- > nur von denjenigen Bildungseinrichtungen genutzt werden, die vom Medienzentrum ihrer Gebietskörperschaft eine offizielle Zugangskennung besitzen.
- > auf dem Server der Nutzer-Schule gespeichert und auf allen schuleigenen, stationären Rechnern genutzt werden.
- > von Lehrkräften in der Schule als Stream und Download genutzt werden.
- > von Lehrkräften auf dem heimischen PC per Stream und Download genutzt werden.
- > von Schülern/innen der Schule auf dem heimischen PC ausschließlich als von der Lehrkraft zur Verfügung gestellter Download oder mittels zeitlich begrenztem Link genutzt werden, soweit dies im schulischen Kontext stattfindet (z.B. Unterrichtsvorbereitung, Hausaufgaben, Referatvorbereitung). Die zur Verfügung gestellten Links dürfen keinesfalls veröffentlicht oder weiter gegeben werden.
- > im Rahmen des schulischen Kontext bearbeitet werden, insbesondere die Mischung mit anderen Materialien ist hierbei zulässig. Die Weitergabe oder Veröffentlichung dieser Arbeiten (z.B. Weitergabe an andere Kollegen, Veröffentlichung auf der Schul-Homepage) ist nicht zulässig.

Die beschriebenen Nutzungsrechte gelten nur für die Dauer des jeweils gültigen Lizenzzeitraumes. Ist die Geltungsdauer eines Mediums zeitlich eingeschränkt, so findet sich der entsprechende Hinweis im Mediendatenblatt des jeweiligen Online-Mediums (vgl. Online-Medienkatalog). Nach Ablauf der Lizenzzeit ist das Medium nicht mehr downloadbar und / oder streambar und darf nicht mehr eingesetzt werden. Der Nutzer (Lehrer) ist verpflichtet, die auf Datenträgern gespeicherten Medien zu löschen. Dies gilt insbesondere für die Schulfernsehsendungen (vgl. § 47 UrhG: „Nutzung bis ans Ende des auf die Ausstrahlung folgenden Schuljahres.“).

Die Nichtbeachtung der Nutzungsbedingungen kann zivil- und strafrechtliche Konsequenzen nach sich ziehen.